

Manual de usuario de INL DevResults:

Cómo escribir respuestas narrativas (usuarios Socios)

1. Añada respuestas narrativas

Las respuestas narrativas ayudan a contextualizar, reflexionar y resaltar el rendimiento trimestral de su proyecto.

Las respuestas narrativas deben limitarse a 500 palabras: sea conciso y articule claramente sus puntos principales. ¡Más palabras no hacen un mejor informe!

Para comenzar, seleccione la pestaña de **Narrative** para ingresar respuestas narrativas para un proyecto determinado.

Home

Program Info

Time

Reporting Periods

2021 Jan-Mar

DEMO Project: K9 Units

STATUS In Progress

DEMO Project: K9 Units

2021 Jan-Mar | INL/KM

Indicators

Data Tables

Narrative

Discussion

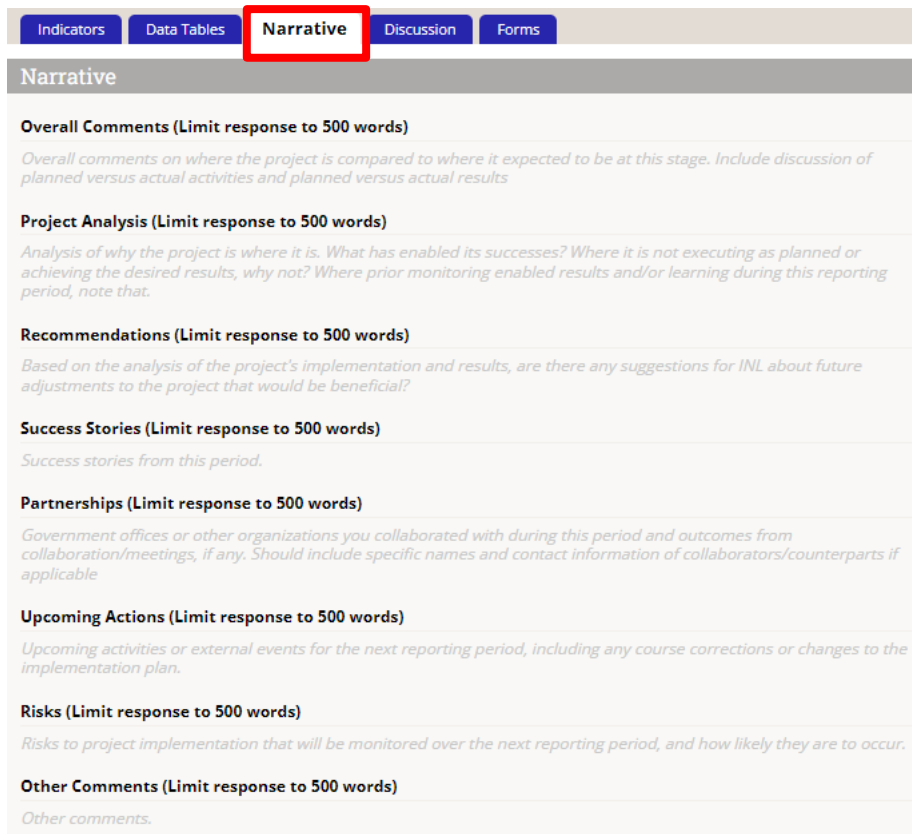
Forms

Search indicators

Code	Indicator	Data Source	Geographic Disaggregation	Warnings	Comments	Previous Results	Current Results
EG.01	DEMO INDICATOR: Project responses	Data Table	World				
KM.DDL.02.01	DEMO % of canines in K9 unit with current certification	Direct Entry	Location		1		10.50%
KM.DDL.02.02	DEMO U.S. dollar value of detected illicit goods per year	Direct Entry	Location				43,575
KM.DDL.02.03	DEMO % of EUM inspections that identify a deficiency	Direct Entry	Location				63.57%
KM.DDL.02.04	DEMO % of planned K9 team deployments that occur to the place at the time called for in the operations plan	Direct Entry	Location				35.00%
KM.DDL.02.05	DEMO % of kennels that meet EUM standards upon inspection	Direct Entry	Location				40.00%
KM.DDL.02.06	DEMO % of K9 transport vehicles that have kennels and the kennels are climate controlled	Direct Entry	Location				55.00%

2. Los campos de respuesta narrativa

Verá ocho campos narrativos en la pestaña de **Narrative**, como se muestra a continuación. Cada campo narrativo contiene instrucciones que le guiarán para que pueda proporcionar detalles contextuales relativos a los datos de rendimiento trimestral. Las siguientes diapositivas describen cómo escribir respuestas narrativas en DevResults.



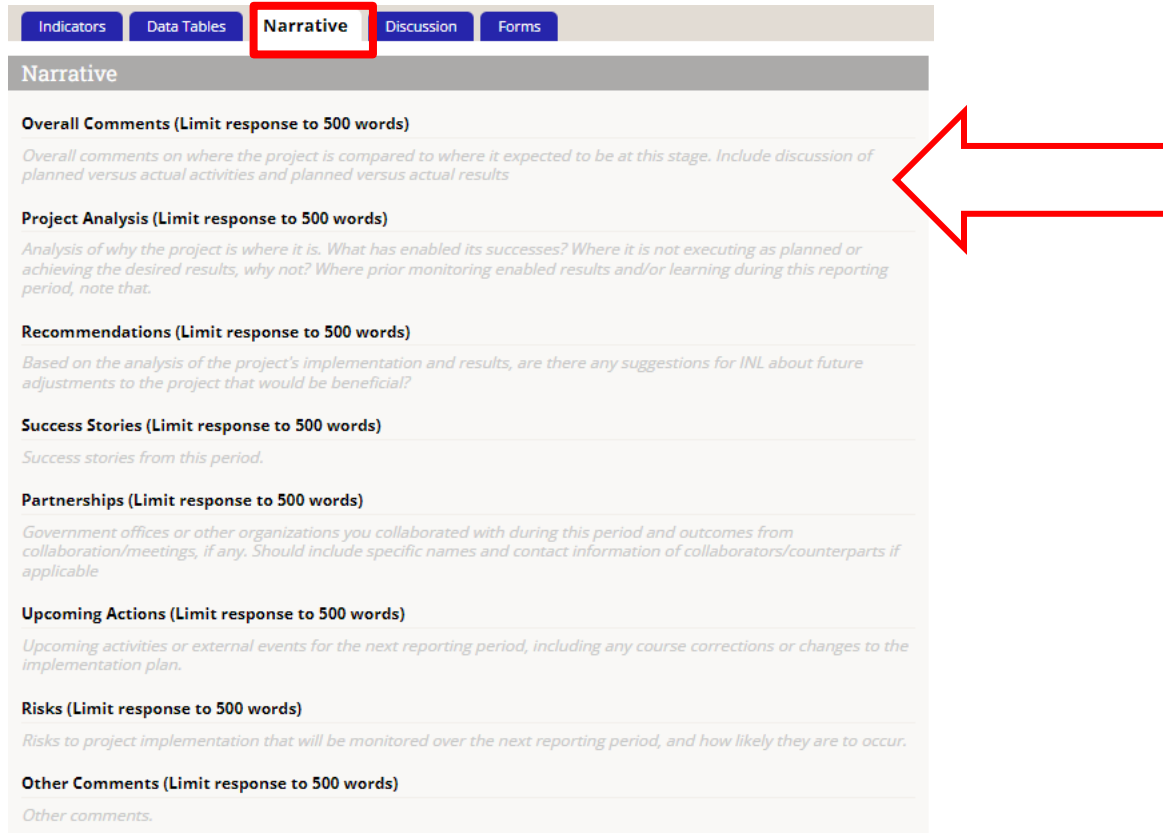
The screenshot displays the 'Narrative' tab in a software interface. At the top, there are five tabs: 'Indicators', 'Data Tables', 'Narrative' (highlighted with a red box), 'Discussion', and 'Forms'. Below the tabs, the 'Narrative' section contains eight distinct fields, each with a title and a word limit of 500 words. The fields are: 'Overall Comments', 'Project Analysis', 'Recommendations', 'Success Stories', 'Partnerships', 'Upcoming Actions', 'Risks', and 'Other Comments'. Each field includes a brief instruction on what to write.

Field Name	Word Limit	Instruction
Overall Comments	500 words	Overall comments on where the project is compared to where it expected to be at this stage. Include discussion of planned versus actual activities and planned versus actual results
Project Analysis	500 words	Analysis of why the project is where it is. What has enabled its successes? Where it is not executing as planned or achieving the desired results, why not? Where prior monitoring enabled results and/or learning during this reporting period, note that.
Recommendations	500 words	Based on the analysis of the project's implementation and results, are there any suggestions for INL about future adjustments to the project that would be beneficial?
Success Stories	500 words	Success stories from this period.
Partnerships	500 words	Government offices or other organizations you collaborated with during this period and outcomes from collaboration/meetings, if any. Should include specific names and contact information of collaborators/counterparts if applicable
Upcoming Actions	500 words	Upcoming activities or external events for the next reporting period, including any course corrections or changes to the implementation plan.
Risks	500 words	Risks to project implementation that will be monitored over the next reporting period, and how likely they are to occur.
Other Comments	500 words	Other comments.

Nota: Si está copiando y pegando respuestas narrativas desde un documento de Word, es probable que el texto tenga un formato incompatible con DevResults. Para evitar errores de formateo graves, se recomienda pegar las respuestas sin formateo en cada sección (consulte [este enlace](#) para más detalles).

3. Introduzca respuestas narrativas

Para insertar una respuesta en cualquiera de los campos narrativos, deberá hacer clic en el texto gris debajo del encabezado del campo deseado.



The screenshot shows a web interface with a top navigation bar containing five tabs: 'Indicators', 'Data Tables', 'Narrative', 'Discussion', and 'Forms'. The 'Narrative' tab is selected and highlighted with a red rectangle. Below the tabs is a section titled 'Narrative' with a grey header. This section contains eight distinct input fields, each with a title and a 500-word limit. A large red arrow points from the right towards the instruction text in the first field, 'Overall Comments'.

Indicators Data Tables **Narrative** Discussion Forms

Narrative

Overall Comments (Limit response to 500 words)
Overall comments on where the project is compared to where it expected to be at this stage. Include discussion of planned versus actual activities and planned versus actual results

Project Analysis (Limit response to 500 words)
Analysis of why the project is where it is. What has enabled its successes? Where it is not executing as planned or achieving the desired results, why not? Where prior monitoring enabled results and/or learning during this reporting period, note that.

Recommendations (Limit response to 500 words)
Based on the analysis of the project's implementation and results, are there any suggestions for INL about future adjustments to the project that would be beneficial?

Success Stories (Limit response to 500 words)
Success stories from this period.

Partnerships (Limit response to 500 words)
Government offices or other organizations you collaborated with during this period and outcomes from collaboration/meetings, if any. Should include specific names and contact information of collaborators/counterparts if applicable

Upcoming Actions (Limit response to 500 words)
Upcoming activities or external events for the next reporting period, including any course corrections or changes to the implementation plan.

Risks (Limit response to 500 words)
Risks to project implementation that will be monitored over the next reporting period, and how likely they are to occur.

Other Comments (Limit response to 500 words)
Other comments.

4. Introduzca respuestas narrativas (continuación)

Una vez que haga clic en un campo, puede comenzar a escribir directamente en el campo o pegar texto copiado de otro documento. DevResults guardará los cambios a medida que escribe.

NOTA: Una vez que haga clic en cualquiera de las secciones narrativas, los mensajes rellenos previamente desaparecerán. ¡Utilice [esta diapositiva](#) si necesita leer las instrucciones de cada campo mientras ingresa sus narrativas!

Home ▶ Program Info ▶ Time ▶ Reporting Periods ▶ 2020 Oct-Dec ▶ DEMO Project: K9 Units

STATUS In Progress ▼

DEMO Project: K9 Units

2020 Oct-Dec | INL/KM

Indicators Data Tables **Narrative** Discussion Forms

Narrative

Overall Comments (Limit response to 500 words)

Demo of a narrative response detailing overall comments on the project's status and progress, in particular in relation to where the project was expected to be at this point in time. Here I will discuss the activities that were planned versus what actually happened during the reporting period. This section will expand to fit any length of narrative response as I type.

Project Analysis (Limit response to 500 words)

Analysis of why the project is where it is. What has enabled its successes? Where it is not executing as planned or achieving the desired results, why not? Where prior monitoring enabled results and/or learning during this reporting period, note that.

Recommendations (Limit response to 500 words)

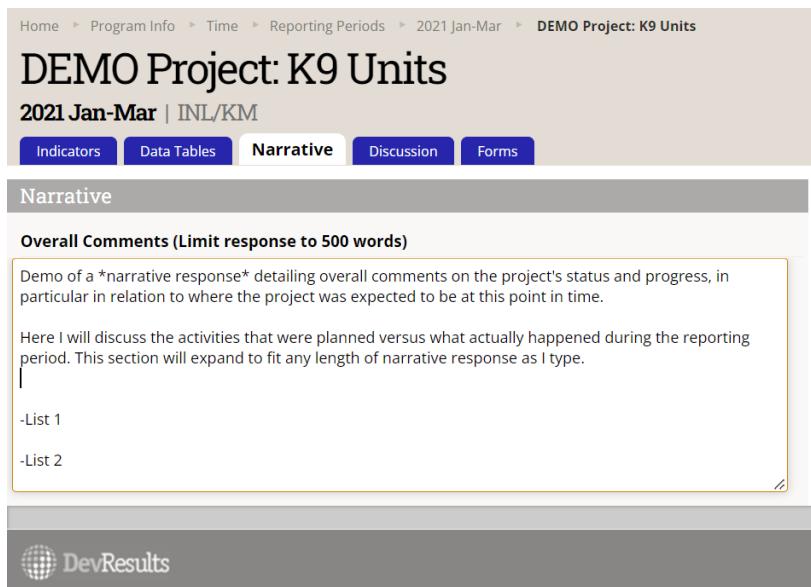
DevResults Done

Si está copiando y pegando, consulte la siguiente diapositiva para obtener información importante sobre problemas de formateo.

5. Formatee las respuestas narrativas

DevResults permite a sus usuarios formatear texto a través de un sistema llamado Markdown (más detalles en la siguiente diapositiva). Markdown permitirá que sus respuestas narrativas se exporten desde DevResults con el formato intacto.

Debido a que DevResults formatea de esta manera, pegar texto ya formateado (es decir, con encabezados, viñetas, saltos de página, cursiva, subrayados, etc.) en DevResults resultará en errores de formateo. Para evitar esto, se recomienda pegar las respuestas de cada sección en DevResults con un formato mínimo o sin formatear. Después de pegar el texto, podrá formatear a través de Markdown si así lo desea.



Home ▸ Program Info ▸ Time ▸ Reporting Periods ▸ 2021 Jan-Mar ▸ DEMO Project: K9 Units

DEMO Project: K9 Units

2021 Jan-Mar | INL/KM

Indicators Data Tables **Narrative** Discussion Forms

Narrative

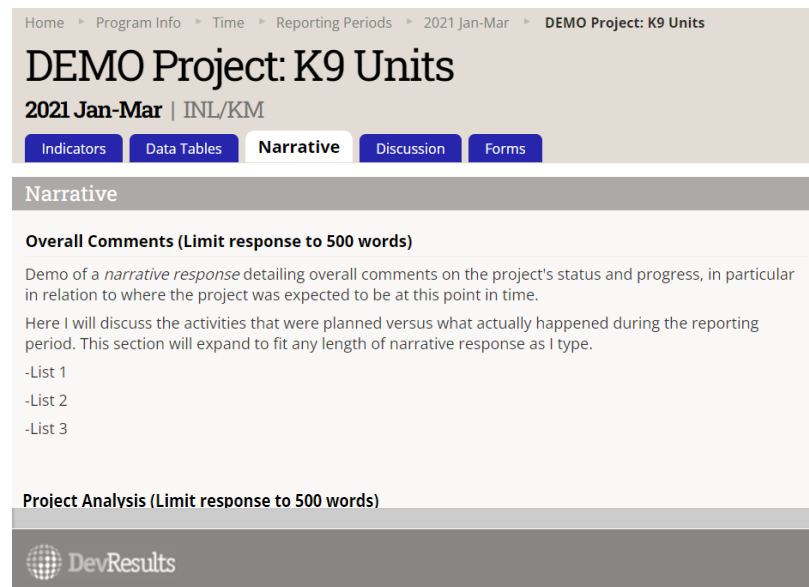
Overall Comments (Limit response to 500 words)

Demo of a **narrative response** detailing overall comments on the project's status and progress, in particular in relation to where the project was expected to be at this point in time.

Here I will discuss the activities that were planned versus what actually happened during the reporting period. This section will expand to fit any length of narrative response as I type.

-List 1
-List 2

DevResults



Home ▸ Program Info ▸ Time ▸ Reporting Periods ▸ 2021 Jan-Mar ▸ DEMO Project: K9 Units

DEMO Project: K9 Units

2021 Jan-Mar | INL/KM

Indicators Data Tables **Narrative** Discussion Forms

Narrative

Overall Comments (Limit response to 500 words)

Demo of a *narrative response* detailing overall comments on the project's status and progress, in particular in relation to where the project was expected to be at this point in time.

Here I will discuss the activities that were planned versus what actually happened during the reporting period. This section will expand to fit any length of narrative response as I type.

- List 1
- List 2
- List 3

Project Analysis (Limit response to 500 words)

DevResults

Antes: cómo aparece el texto al hacer clic en un campo para agregar formato de Markdown a una respuesta narrativa

Después: cómo aparece el texto al hacer clic fuera de un campo después de haber agregado formato de Markdown

6. Formateo de respuestas narrativas – Markdown

Las siguientes funciones comunes del lenguaje de formateo de Markdown pueden serle útiles cuando edite las respuestas narrativas en DevResults:

Formato Deseado	Lenguaje Markdown
Texto: cursiva	Escriba asteriscos o guiones bajos alrededor de la palabra o palabras que deben aparecer en cursiva, por ejemplo, <i>*cursiva*</i> o <i>_cursiva_</i> .
Texto: negrita	Escriba un doble conjunto de asteriscos o guiones bajos alrededor de la palabra o palabras que deben aparecer en negrita, por ejemplo, **negrita** o __negrita__ .
Espaciado: párrafos	Presione la tecla Intro dos veces para crear un nuevo párrafo. Presionar “enter” o “intro” solo una vez no será suficiente para que el texto aparezca en una nueva línea.
Espaciado: secciones y saltos de línea	Para crear secciones con divisores de línea, utilice tres guiones (---) en un párrafo por sí mismos. Recuerde que los párrafos se crean presionando Intro dos veces.
Lista con viñetas	Para crear viñetas o una lista numerada, utilice un asterisco (*), un signo más (+) o un guión (-) como tal: * Primer artículo * Segundo artículo * Tercer artículo Nota: Cualquiera de estas tres notaciones se formateará correctamente en viñetas.
Lista numerada	Para crear una lista numerada, simplemente escriba lo siguiente: 1. Primer artículo 2. Segundo artículo 3. Tercer artículo
Encabezados y subtítulos	Escriba signos de almohadilla (#) antes del texto para crear encabezados y subtítulos. Cuantos más signos de almohadilla agregue, menor será el tamaño del texto, por ejemplo, # Encabezado; ## Texto del subtítulo; ### Texto aún más pequeño; etc.
Hipervínculos	Para agregar un enlace, use corchetes o paréntesis como en [inl.devresults.com] o (inl.devresults.com).

Para obtener más información sobre “Markdown”, consulte [este link](#).

7. Revise las respuestas narrativas

Haga clic fuera de cada campo narrativo después de haber terminado de ingresar sus respuestas narrativas. Para comprobar si hay errores de formato ocultos (o para editar), haga clic de nuevo en los campos completados para ver el texto sin procesar.

Continúe ingresando respuestas narrativas hasta que complete los ocho campos. Dado que DevResults guarda automáticamente estos campos, no es necesario hacer clic en Completo cuando haya terminado.

Home » Program Info » Time » Reporting Periods » 2020 Oct-Dec » DEMO Project: K9 Units

STATUS **In Progress** ▼

DEMO Project: K9 Units

2020 Oct-Dec | INL/KM

Indicators Data Tables **Narrative** Discussion Forms

Narrative

Overall Comments (Limit response to 500 words)
Demo of a narrative response detailing overall comments on the project's status and progress, in particular in relation to where the project was expected to be at this point in time. Here I will discuss the activities that were planned versus what actually happened during the reporting period. This section will expand to fit any length of narrative response as I type.

Project Analysis (Limit response to 500 words)
Demo analysis of the current state of the project.

Recommendations (Limit response to 500 words)
Demo suggestions for INL to adjust the project for future benefit.

Success Stories (Limit response to 500 words)
Demo success stories for the project.

Partnerships (Limit response to 500 words)
Government offices or other organizations you collaborated with during this period and outcomes from collaboration/meetings, if any. Should include specific names and contact information of collaborators/counterparts if applicable

Upcoming Actions (Limit response to 500 words)
Upcoming activities or external events for the next reporting period, including any course corrections or changes to the implementation plan.

Risks (Limit response to 500 words)
Risks to project implementation that will be monitored over the next reporting period, and how likely they are to occur.

Other Comments (Limit response to 500 words)
Other comments.

Continúe rellenando los ocho campos narrativos

DevResults

✓ Done

Referencia: Campos de respuesta narrativa y ayuda adicional

Los siguientes puntos le ayudaran a escribir respuestas narrativas. Estas sugerencias están disponibles en DevResults, pero desaparecerán una vez que haga clic y comience a escribir en cualquiera de los ocho campos de respuestas narrativas.

1. Comentarios generales

Comentarios generales sobre el estado actual del proyecto vs. cuales eran sus expectativas para esta etapa. Incluya detalles sobre actividades planificadas versus las reales y los resultados planificados versus los reales.

2. Análisis de proyectos

Evaluación de las razones por las cuales el proyecto está donde está. ¿Qué factores han contribuido al éxito de iniciativas? En casos en donde los resultados no alcanzan los niveles deseados, ¿a qué factores cree que se debe? Note instancias donde el monitoreo previo coadyuvó al alcance de resultados o aprendizajes durante el período que abarca el presente informe. Incluya detalles de este proceso.

3. Recomendaciones

Sobre la base del análisis de la implementación y los resultados del proyecto, ¿hay alguna sugerencia para INL sobre futuros ajustes al proyecto que serían beneficiosos?

4. Historias de éxito

Casos de éxito durante el período que abarca el informe.

5. Colaboraciones

Oficinas gubernamentales u otras organizaciones con las que colaboró durante este período y resultados de dicha colaboración o reuniones, si corresponde. Debe incluir nombres específicos e información de contacto de colaboradores o contrapartes, si aplica.

6. Próximas acciones

Próximas actividades o eventos externos para el próximo período de seguimiento, incluyendo correcciones de curso o cambios en el plan de implementación. Si es posible, incluya descripciones de los resultados o cambios anticipados.

7. Riesgos

Riesgos para la ejecución del proyecto que se monitorearán durante el próximo período de presentación de informes y la probabilidad de que ocurran. Incluya información contextual si es necesario.

8. Otros comentarios

Otros comentarios no cubiertos en las respuestas anteriores.